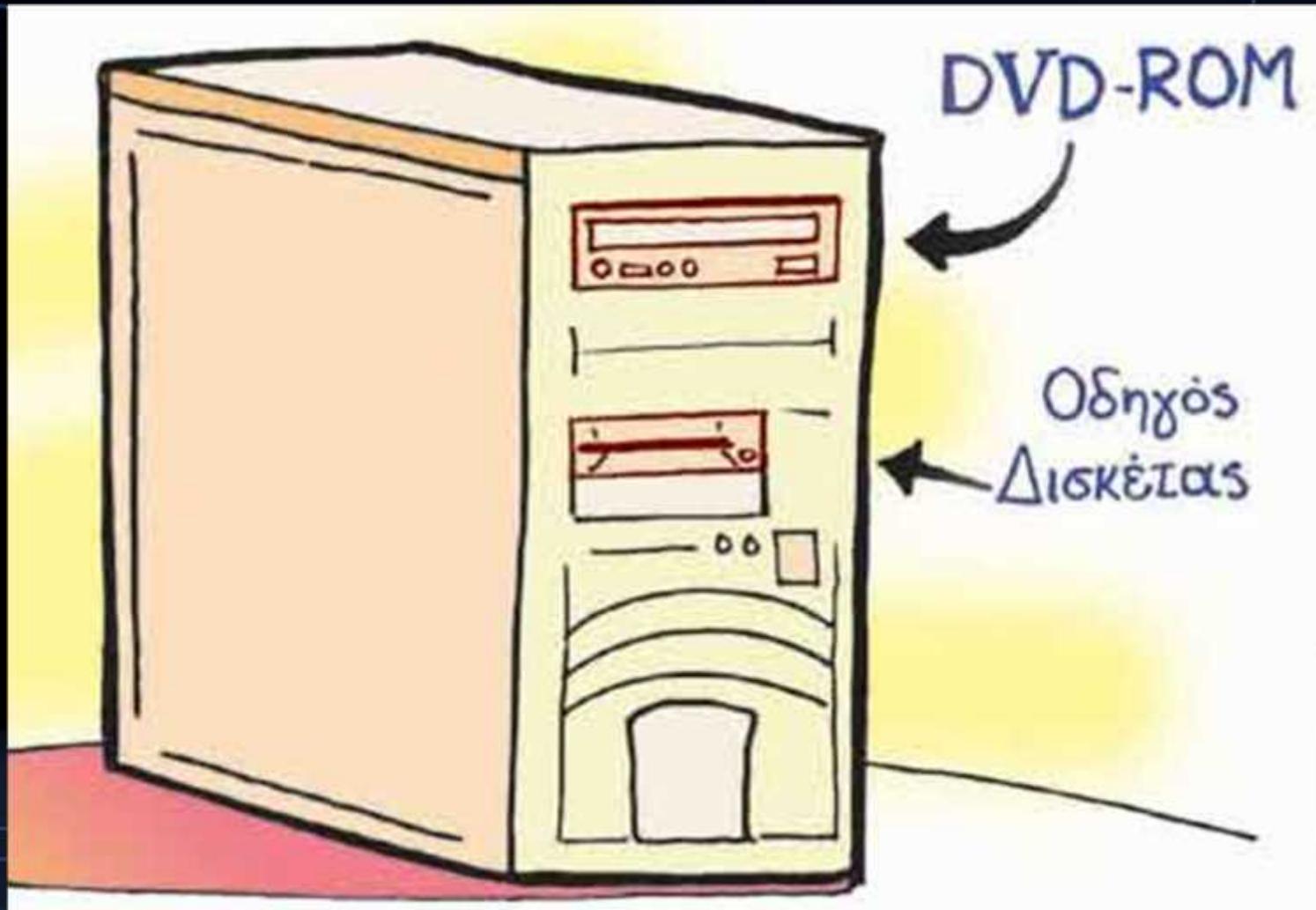


ΕΝΟΤΗΤΑ 1 - Κεφάλαιο 2: Το εσωτερικό του Υπολογιστή

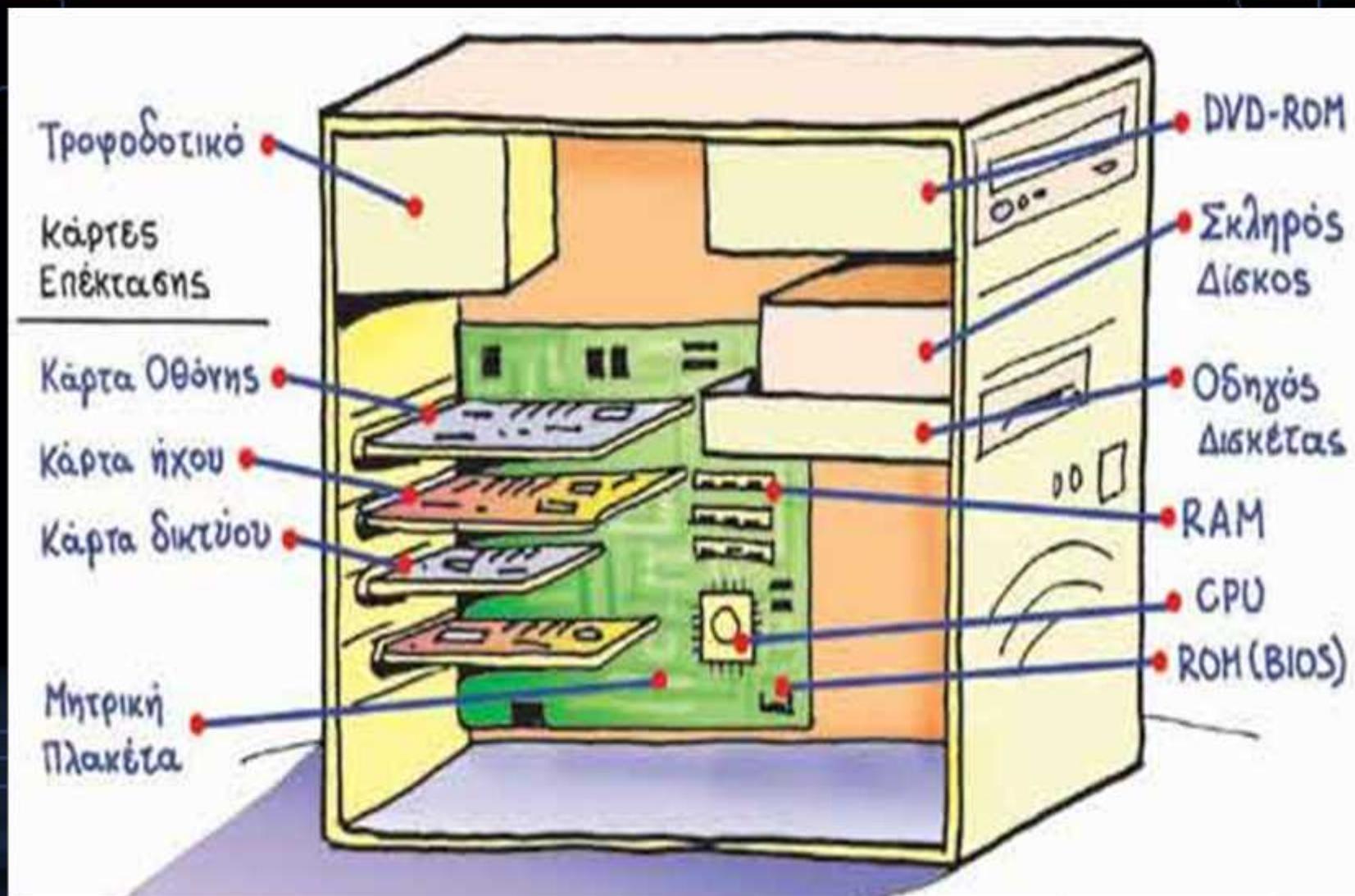
(. . . C.P.U.), RAM, ROM, , USB, μ ,



Εικόνα 2.1: Η Κεντρική Μονάδα.

ΕΝΟΤΗΤΑ 1 – Κεφάλαιο 2: Το εσωτερικό του Υπολογιστή

(. . . C.P.U.), RAM, ROM, , USB, μ ,




Εικόνα 2.1: Η Κεντρική Μονάδα και τα κυριότερα μέρη στο εσωτερικό της.

ΕΝΟΤΗΤΑ 1 - Κεφάλαιο 2: Το εσωτερικό του Υπολογιστή

(. . . C.P.U.), RAM, ROM, , USB, , μ ,



Μητρική πλακέτα (motherboard)



Επεξεργαστής ή
Κεντρική Μονάδα Επεξεργασίας ή
Κ.Μ.Ε. (Central Processing Unit ή C.P.U.)


ΕΝΟΤΗΤΑ 1 - Κεφάλαιο 2: Το εσωτερικό του Υπολογιστή

(. . . C.P.U.), RAM, ROM, , USB, , μ ,

μ



ROM μ μ
(Read Only Memory)



RAM μ
(Random Access Memory)

ΕΝΟΤΗΤΑ 1 - Κεφάλαιο 2: Το εσωτερικό του Υπολογιστή

(. . . C.P.U.), RAM, ROM, , USB, , μ ,

(Graphics Card):

μ μ μ , μ μ

(Sound Card):

μ μ μ

(Network Card):

(, μ μ

4).

: μ , μ μ μ

μ	μ
μ	μ
μ	μ
μ	μ

